

SITUACIÓN CORONAVIRUS COVID-19 REGIÓN DE LOS LAGOS

PLAN DE ACCIÓN
CORONAVIRUS
COVID-19



Reporte COVID-19/N° 348

Martes 2 de marzo de 2021

(Corte al 1 de marzo a las 09:00, con análisis Epidemiológico hasta las 18 horas).

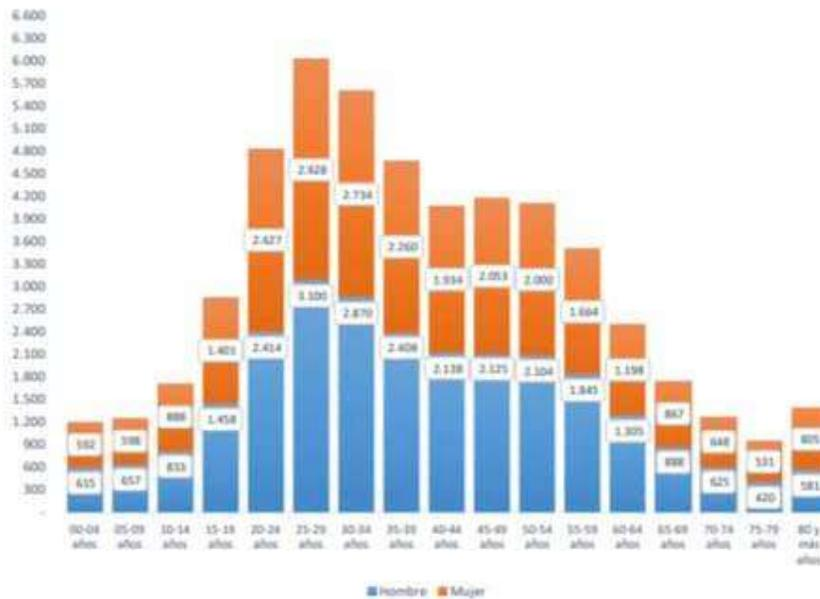
CASOS NUEVOS COVID-19 DESAGREGADO POR COMUNA

	Casos confirmados acumulados	Casos nuevos totales	Casos nuevos con síntomas	Casos nuevos sin síntomas	Casos activos por comuna	Casos confirmados recuperados	Casos Probables acumulados
Puerto Montt	16.323	44	20	24	436	15.708	2.577
Calbuco	2.809	2	2	-	60	2.717	439
Cochamó	197	-	-	-	4	192	31
Fresia	858	3	2	1	22	828	99
Frutillar	1.246	3	1	2	47	1.186	182
Los Muermos	1.308	4	4	-	59	1.237	99
Llanquihue	1.351	4	2	2	46	1.293	85
Mauñin	1.353	5	4	1	41	1.296	497
Puerto Varas	2.253	5	5	--	95	2.139	362
Provincia Llanquihue	27.698	70	40	30	810	26.596	4.371
Castro	1.844	9	4	5	88	1.737	401
Ancud	1.834	11	7	4	135	1.672	377
Chonchi	890	3	3	-	18	860	178
Curaco de Vélez	181	-	-	-	4	177	20
Dalcahue	635	1	1	-	27	601	325
Puqueldón	183	2	2	-	8	173	60
Queilen	243	-	-	-	3	237	6
Quellón	1.756	7	2	5	21	1.715	55
Quemchi	373	1	1	-	26	343	130
Quinchao	433	1	1	-	15	414	78
Provincia Chiloé	8.372	35	21	14	345	7.929	1.630
Osorno	9.809	27	24	3	290	9.354	575
Puerto Octay	542	1	1	-	10	530	20
Purranque	1.348	6	5	1	21	1.302	25
Puyehue	540	1	1	-	11	514	10
Río Negro	882	7	6	1	15	855	9
San Juan de la Costa	640	4	3	1	18	610	13
San Pablo	525	2	2	-	20	493	22
Provincia de Osorno	1.286	48	42	6	385	1.658	674
Chaitén	118	-	-	-	4	114	16
Futaleufú	22	-	-	-	5	17	2
Hualaihué	668	4	4	-	23	640	152
Palena	76	6	5	1	18	58	17
Provincia de Palena	884	10	9	1	50	829	187
Casos confirmados sin notificar	102	7	-	-	-	-	-
Total Regional	51.342	170	112	51	1.590	49.012	6.862
Casos confirmados Los Lagos notificados residencia en otras regiones	653	3	1	2	10	639	23
Cluster crucero	21	-	-	-	-	21	-
Total Región	52.016	173	113	53	1.600	49.672	6.885

MAPA ACTUALIZADO PLAN PASO A PASO



Casos notificados por Covid19 acumulados al 1 de marzo de 2021 por grupo etáreo según sexo.





Vigilancia de laboratorio Muestras ingresadas desde el 29 de febrero del 2020 a la fecha e informadas a SEREMI de Salud Los Lagos, en laboratorios.

Laboratorio	N° Muestras
Provincia de Llanquihue y Palena	484.779
Provincia de Osorno	227.148
Provincia de Chiloé	111.828
Total	823.755

CASOS FALLECIDOS

Comuna de Residencia	N° Fallecidos en la Región de Los Lagos
Puerto Montt	178
Calbuco	30
Cochamó	3
Fresia	8
Frutillar	12
Los Muermos	9
Llanquihue	13
Mullín	17
Puerto Varas	13
Castro	19
Ancud	26
Chonchi	12
Dalcahue	6
Puqueldón	2
Queilen	4
Quellón	24
Quemchi	4
Quinchao	4
Osorno	170
Puerto Octay	4
Purranque	24
Puyehue	10
Río Negro	10
San Juan de la Costa	15
San Pablo	11
Hualaihué	5
Palena	2
Total	635



HOSPITALIZADOS RED PÚBLICA Y PRIVADA

Hospitalizados por COVID-19 Región de Los Lagos



*Información consolidada por el Servicio de Salud Del Reloncaví

	Servicio de Salud Chiloé				Servicio de Salud Del Reloncaví									Servicio de Salud Osorno	
	HC	HA	HQ	HAcH	HPM	HMa	HCal	HLlan	HFru	HFre	CUPM	CPM	CPV	HO	CAO
Pacientes en Aislamiento	7	8	1	2	83	7	0	0	2	5	0	2	0	48	2
UPC	UTI	7	4	--	--	29	--	--	--	--	1	1	2	5	1
	UCI	5	1	--	--	30	--	--	--	--	3	2	1	30	5
Total Hospitalizados	19	13	1	2	142	7	0	0	2	5	4	5	3	83	8
Pacientes en UCI en VM	5	1	--	--	30	--	--	--	--	--	0	2	1	25	5

*Actualizada el: 02/03/21 a las 11:00 Hrs.

*Datos corresponden a Red Pública y Privada.

HC - Hospital de Castro
HA - Hospital de Ancud
HQ - Hospital de Quequén
HAcH - Hospital de Aysén
HPM - Hospital Puerto Montt


HMa - Hospital de Maipo
HCal - Hospital de Calbuco
HLlan - Hospital de Llanquihue
HFru - Hospital de Frutillar
HFre - Hospital de Freixenet
CPM - Clínica Puerto Montt

CUPM - Clínica Puerto Montt
CPM - Clínica Puerto Montt
CPV - Clínica Puerto Montt
HO - Hospital de Osorno
CAO - Clínica y Laboratorio de Osorno

UTI - Unidad de Tratamiento Intensivo
UCI - Unidad de Cuidados Intensivos
UPC - Unidad de Pacientes Críticos
VM - Ventilador Mecánico



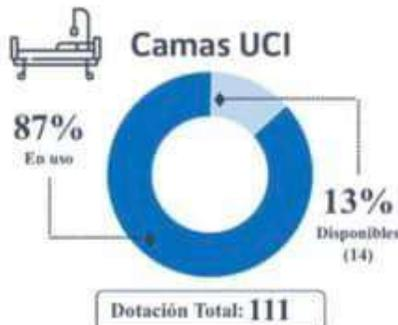
#CuidémonosEntreTodos



CAMAS CRÍTICAS Y VENTILADORES

Cuidados Críticos Región de Los Lagos

*Información consolidada por el Servicio de Salud Del Reloncaví



*Información actualizada: 02/03/21 a las 11:00 Hrs.

*Datos corresponden a Red Pública y Privada.



#CuidémonosEntreTodos

